

### **WOODLEIGH HILLSIDE**

# Community in a Garden

The Bidadari Estate is envisioned as an urban oasis where residents can enjoy a green and relaxed environment, well-served by a variety of amenities.

Located within the Woodleigh district, Woodleigh Hillside is bounded by Bartley Road and Bidadari Park Drive. This development is located within walking distance to the Woodleigh MRT station.

The name 'Woodleigh Hillside' describes its location next to a hill park and the surrounding greenery. The communal spaces in the development are designed as a garden-like setting and are ideal for a relaxing stroll.

It comprises 13 residential blocks which are 16-storeys in height and has 1,355 units of 2-room Flexi, 3-, 4-, 5-room, and 3Gen flats.

比达达利区的发展愿景是成为 一个城市绿洲。居民可在这里 享受到一个绿意盎然的休闲环 境,并享有多种便利设施。 Woodleigh Hillside位于兀里区 以巴特礼路和碧黛丽园通道 为界。从该发展项目可步行至 兀里地铁站。

该发展项目的名称"Woodleigh Hillside"(意为"兀里山坡" )描述了其毗邻山丘公园的位 置,以及周围的绿色植被。与 此同时, 该发展项目内的公共 空间也设计成花园般的环境, 是居民进行休闲漫步的理想场 所。

该发展项目包括13座16层高的 组屋,共有1355间二房式灵活 单位、三房式、四房式、五房 式和三代同堂组屋单位。

Estet Bidadari dibayangkan sebagai sebuah taman dalam bandar di mana penduduk boleh menikmati persekitaran yang hijau dan santai, dengan pelbagai kemudahan.

Terletak di dalam kawasan Woodleigh, Woodleigh Hillside disempadani oleh Bartley Road dan Bidadari Park Drive. Pembangunan ini terletak dalam jarak berjalan kaki ke stesen MRT Woodleigh.

Nama 'Woodleigh Hillside' menggambarkan lokasinya bersebelahan taman berbukit serta kehijauan di sekitarnya. Ruang-ruang masyarakat dalam pembangunan ini direka seakan sebuah taman dan sesuai untuk bersiar-siar.

la terdiri daripada 13 blok kediaman setinggi 16 tingkat dan mempunyai 1,355 unit flat Fleksi 2 bilik, 3, 4 dan 5 bilik dan 3 Generasi.

பிடாடரி வீடமைப்புப் பேட்டை ஒரு நகர்ப்புறச் சோலையாக இருப்பதற்குக் **க**ற்பனை செய்துபார்க்கப்படுகிறது. குடியிருப்பாளர்கள் இங்கு பல்வேறு வசதிகளைக் கொண்டிருக்கும் ஒரு பசுமையான மற்றும் ஓய்வான சூழ்நிலையை அனுபவிக்கலாம்.

உட்லீ மாநிலத்திற்குள் அமைந்துள்ள Woodleigh Hillside ஆனது, பார்ட்லி சாலை மற்றும் பிடாடரி பார்க் ட்ரைவ் ஆகியவை சூழ அமைந்துள்ளது. இந்த மேம்பாடு, உட்லீ பெருவிரைவு இரயில் நிலையத்திற்கு நடை \_ தூரத்திற்குள் அமைந்துள்ளது.

இந்த மேம்பாடு ஹில் பார்க்குக்கு அடுத்தும், பசுமை வெளியைச் சுற்றிலும் அமைந்துள்ளதால் இதற்கு 'Woodleigh Hillside' என்ற பெயரிடப்பட்டுள்ளது. இந்த மேம்பாட்டில் உள்ள சமூக இடங்களானது, தோட்டம் போன்ற அமைப்பைக் கொண்டதாக வடிவமைக்கப்பட்டுள்ளது, மேலும் இது ஒய்வாகச் சிறு உலா செல்வத்ற்கு உகந்ததாகும்.

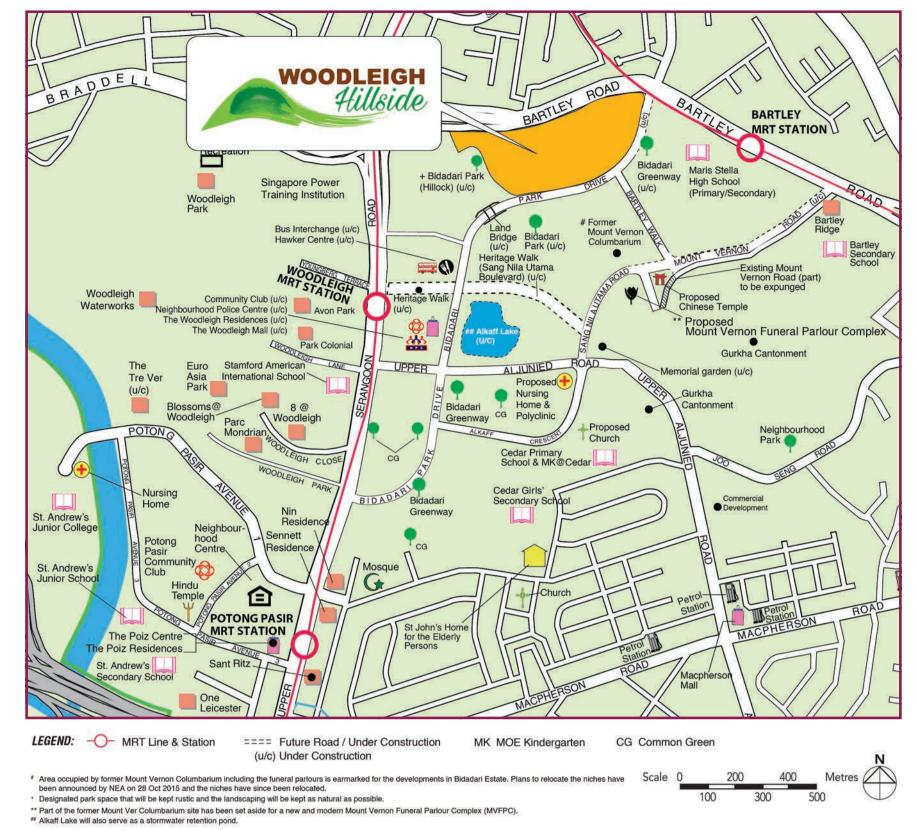
இதில் 16 மாடிகள் உயரமுள்ள 13 குடியிருப்புத் தொகுகள் உள்ளன், அவற்றில் 2-அறை ஃப்ளெக்ஸி, 3-, 4-, 5-அறை மற்றும் የமன்று தலைமுறை வீடுகள் என 1,355 குடியிருப்புகள் அடங்கியுள்ளன.

# PRIVATE HOUSING

Site plan for Woodleigh Hillside



### **Nearby Facilities**



Residents of Woodleigh Hillside are conveniently served by Woodleigh MRT Station, which connects residents to a wide range of transportation networks and facilities in Potong Pasir and Serangoon. Find out more about the transport connections in your estate with **LTA's Travel Guide**.

Residents can look forward to the bus interchange and hawker centre integrated within Woodleigh Village, as well as the commercial and community facilities (i.e. Neighbourhood Police Centre and Community Centre) located within Woodleigh Residences mixed development.

For leisure and recreation, residents can visit the future Bidadari Park located just across Bidadari Park Drive. Residents can also conveniently access the Hillock Park which is designed in a rustic and natural setting to make it conducive for migratory birds' stopover. You can also check out the resources by **National Parks Board** to learn more on how you can safely share spaces with wildlife while enjoying the benefits of living close to nature.

Prior to the completion of the Community Club (CC) located at the nearby Woodleigh Residences, Woodleigh Hillside will be served by Potong Pasir CC. Follow them via **Potong Pasir CC Facebook** and on **Telegram Bidadari Connects** to find out more on the activities and sign-up as volunteer!

Find out more about your neighbourhood at http://www.hdb.gov.sg/map.

Explore the interesting **Heartland Spots** within your Town through the 360-degree virtual tours!

Scan the QR Code below:





#### **Beautiful Homes**

Within Woodleigh Hillside, residents can enjoy a range of recreational facilities such as children playgrounds and fitness stations, as well as roof gardens at 2nd storey at Blocks 213A to 213C and above the carpark.


Residents can look forward to the convenience of living close to a supermarket, an eating house, and a variety of shops. A Residents' Network Centre, Education Centre, Child Care Centre and healthcare facilities such as Kidney Dialysis Centre and Active Aging Hub can also be found within this development.

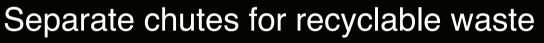


# **Eco-Friendly Living**


To encourage a 'green' lifestyle, Woodleigh Hillside is designed with several eco-friendly features:

- Separate chutes for recyclable waste to facilitate recycling;
- Motion sensor-controlled energy efficient lighting at staircases to reduce energy consumption;
- Regenerative lifts that reduce energy consumption;
- Eco-pedestals in bathrooms to encourage water conservation;
- Bicycle stands to encourage cycling as an environmentally friendly form of transport;
- Parking spaces to facilitate car-sharing schemes; and
- Pneumatic Waste Conveyance System to provide cleaner waste disposal









© 2022 Housing & Development Board. All rights reserved.

